

## Инструкция по подготовке расширения «Оценка и KPI» к использованию

Данная инструкция описывает порядок подготовки расширения «Оценка и KPI», используемого с программным продуктом Конструктор Бизнес Процессов®, к использованию в конфигурациях, работающих на технологической платформе «1С: Предприятие 8.3» в режиме управляемого приложения.

### Время установки

Время установки (на примере типовой конфигурации «1С: Управление Торговлей», ред. 11.4) составляет ~0.5 часа. Итоговое время установки зависит от конкретной конфигурации, её настроек и оборудования, на котором будет производиться подключение подсистемы и обновление конфигурации базы данных.

### Общие сведения

Расширение работает только на платформе «1С: Предприятие 8.3» версии не ниже 8.3.17 с конфигурациями в режиме совместимости не ниже «Версия 8.3.14».



**Внимание!** Каждый пункт инструкции важен. Невыполнение пунктов инструкции может привести к некорректному поведению системы.


### Общие настройки

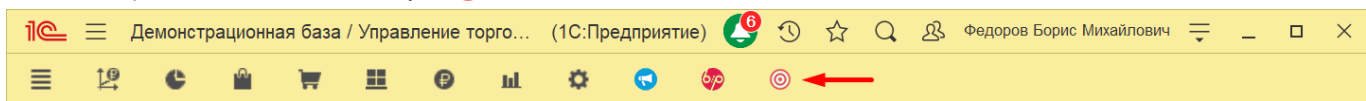
1. Если в расширяемой конфигурации стоит режим совместимости выше, чем «Версия 8.3.14» или режим совместимости не установлен, то, перед использованием, режим совместимости расширения следует привести в соответствие с режимом совместимости расширяемой конфигурации.
2. При подключении расширения снять галочку «Безопасный режим».
3. При подключении расширения требуется добавить роль для пользователя с полными правами «Оценка и KPI»: Полные права, а остальным пользователям, которые будут работать с подсистемой, роль «Оценка и KPI»: Базовые права.



### Результат

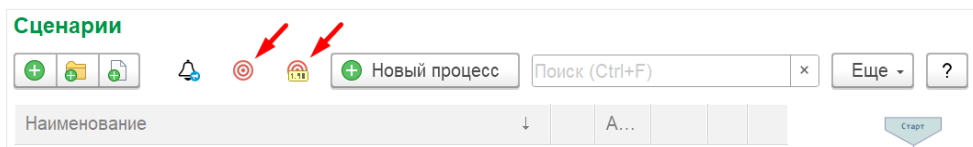
Руководство пользователя подсистемы доступно во встроенной справке. Для этого на формах объектов подсистемы предусмотрена кнопка ?.


Если все общие настройки выполнены корректно:

1. на панели разделов появится новый пункт  **Оценка и KPI**,



2. в списке сценариев и на форме настройки сценария появятся новые пункты меню  **Настройка классификации сценария** и  **Метрики и KPI по текущему объекту**.



3. в систему будет добавлен классификатор по умолчанию, с заполненными типами процессов, типами этапов и факторами роста.
4. на формах объектов подсистемы Конструктор Бизнес Процессов® (процессов, карт процессов, задач) появится кнопка  **Метрики и KPI по текущему объекту**.
5. в списке задач появятся дополнительные индикаторы по задачам, отображающие количественную информацию по состояниям задач, их важности и просроченности.

